

Enscape by chaos

Ihr Begleiter für bessere Design-Entscheidungen in Real-Time

Enscape Solo

Ihr Begleiter für Real-Time-Design.

Enscape Premium




Optimieren Sie Ihren Workflow mit KI.

ArchDesign Collection

Verbessern und animieren Sie Ihre Szenen.

Enscape by chaos - Ihr Begleiter für bessere Design-Entscheidungen in Real-Time

Alle Funktionen im Vergleich

	Enscape Solo	Enscape Premium	ArchDesign Collection
Lizenzart	<ul style="list-style-type: none"> Einzelbenutzerlizenz 	<ul style="list-style-type: none"> Einzelbenutzerlizenz Netzwerklicenz 	<ul style="list-style-type: none"> Einzelbenutzerlizenz Netzwerklicenz
Enthält	<ul style="list-style-type: none"> Enscape-Engine für Real-Time Rendering 	<ul style="list-style-type: none"> Enscape-Engine für Real-Time Rendering 	<ul style="list-style-type: none"> Enscape-Engine für Real-Time Rendering
Zusätzlich	-	<ul style="list-style-type: none"> KI-gestützte Ideenfindung und Bildgestaltung (Powered by Veras) KI-gestützte Optimierung von Szenen (Powered by Veras) 	<ul style="list-style-type: none"> 100 % Raytracing in Real-time mit Envision (Powered by Envision) Animiertes Storytelling und Zusammenstellung großer Szenen (Powered by Envision) Designeinblicke zur Unterstützung der Nachhaltigkeit (Powered by Enscape Impact)
Available Integrations			








Support & Lizenzierung

	Enscape Solo	Enscape Premium	ArchDesign Collection
Support	<input checked="" type="checkbox"/>	<input checked="" type="checkbox"/>	<input checked="" type="checkbox"/>
Kontinuierliche Updates	<input checked="" type="checkbox"/>	<input checked="" type="checkbox"/>	<input checked="" type="checkbox"/>
Lernressourcen	<input checked="" type="checkbox"/>	<input checked="" type="checkbox"/>	<input checked="" type="checkbox"/>
Netzwerkoptionen verfügbar		<input checked="" type="checkbox"/>	<input checked="" type="checkbox"/>





Kernfunktionen

		Enscape Solo	Enscape Premium	ArchDesign Collection
Real-Time Geschwindigkeit		<input checked="" type="checkbox"/>	<input checked="" type="checkbox"/>	<input checked="" type="checkbox"/>
CAD/BIM-Integration		<input checked="" type="checkbox"/>	<input checked="" type="checkbox"/>	<input checked="" type="checkbox"/>
Nutzerfreundlichkeit		<input checked="" type="checkbox"/>	<input checked="" type="checkbox"/>	<input checked="" type="checkbox"/>
Mac-Kompatibilität		<input checked="" type="checkbox"/>	<input checked="" type="checkbox"/>	<input checked="" type="checkbox"/>
Bidirektionaler Datenfluss		<input checked="" type="checkbox"/>	<input checked="" type="checkbox"/>	<input checked="" type="checkbox"/>
Virtuelle Realität		<input checked="" type="checkbox"/>	<input checked="" type="checkbox"/>	<input checked="" type="checkbox"/>
Revit Graphics Override		<input checked="" type="checkbox"/>	<input checked="" type="checkbox"/>	<input checked="" type="checkbox"/>
BIM-Info		<input checked="" type="checkbox"/>	<input checked="" type="checkbox"/>	<input checked="" type="checkbox"/>
Künstlerische visuelle Modi		<input checked="" type="checkbox"/>	<input checked="" type="checkbox"/>	<input checked="" type="checkbox"/>
.vrscene Unterstützung		<input checked="" type="checkbox"/>	<input checked="" type="checkbox"/>	<input checked="" type="checkbox"/>
Erweiterte Unterstützung von CAD-Dateiformen		-	-	<input checked="" type="checkbox"/>
Energie-Bedienfeld		-	-	<input checked="" type="checkbox"/>
Simulation der Energiemodellierung		<input checked="" type="checkbox"/>	<input checked="" type="checkbox"/>	<input checked="" type="checkbox"/>
Zusammenstellung von 3D-Szenen		-	-	<input checked="" type="checkbox"/>




















Rendering-Performance

		Enscape Solo	Enscape Premium	ArchDesign Collection
Niedrige Hardware-Anforderungen		✓	✓	✓
Anzeigevoreinstellung & Renderingstile		✓	✓	✓
Realistische Beleuchtung		✓	✓	✓
HQ-Bilder und Panoramen		✓	✓	✓
Site Context		✓	✓	✓
Fortschrittliche Denoising-Lösung		✓	✓	✓
100% Real-Time-Raytracing		-	-	✓











KI-Tools

		Enscape Solo	Enscape Premium	ArchDesign Collection
KI-optimierte Pflanzen- und Personen-Assets		✓	✓	✓
KI-gestützte Ideenfindung		-	✓	-
KI-gestützte Optimierung Szenen		-	-	✓
KI-gestützte Geometrie-überschreibung		-	✓	✓
KI-gestützte Optimierung Szenen		-	✓	✓

Assets und Materialien

		Enscape Solo	Enscape Premium	ArchDesign Collection
Enscape-Asset-Library 				
Custom-Asset-Library 				
Enscape-Material-Library 				
Enscape-Materialbilder 				
Cosmos-Asset-Library 	-	-		
Sammlung von realistischen 3D/4D-Menschen-Assets 	-	-		

Video und Animation

		Enscape Solo	Enscape Premium	ArchDesign Collection
Video-Editor & Kamera Animation 				
Moderne Kinoeffekte 	-	-		
Fortschrittliche Umweltanimationen 	-	-		
Unterstützung für große Szenen 	-	-		
Simulationen von Menschenmengen 	-	-		

Zusammenarbeit und Interaktivität

	Enscape Solo	Enscape Premium	ArchDesign Collection
Gemeinsame Projektnutzung, Markup und Überprüfung	<input checked="" type="checkbox"/>	<input checked="" type="checkbox"/>	<input checked="" type="checkbox"/>
Interaktive virtuelle Tour	<input checked="" type="checkbox"/>	<input checked="" type="checkbox"/>	<input checked="" type="checkbox"/>
Projektvorschau auf QR- Code-Basis	<input checked="" type="checkbox"/>	<input checked="" type="checkbox"/>	<input checked="" type="checkbox"/>

Legende



Powered by Enscape



Powered by Envision



Powered by Veras



Powered by Enscape Impact